

# Naloga za 4. teden pri FIZ

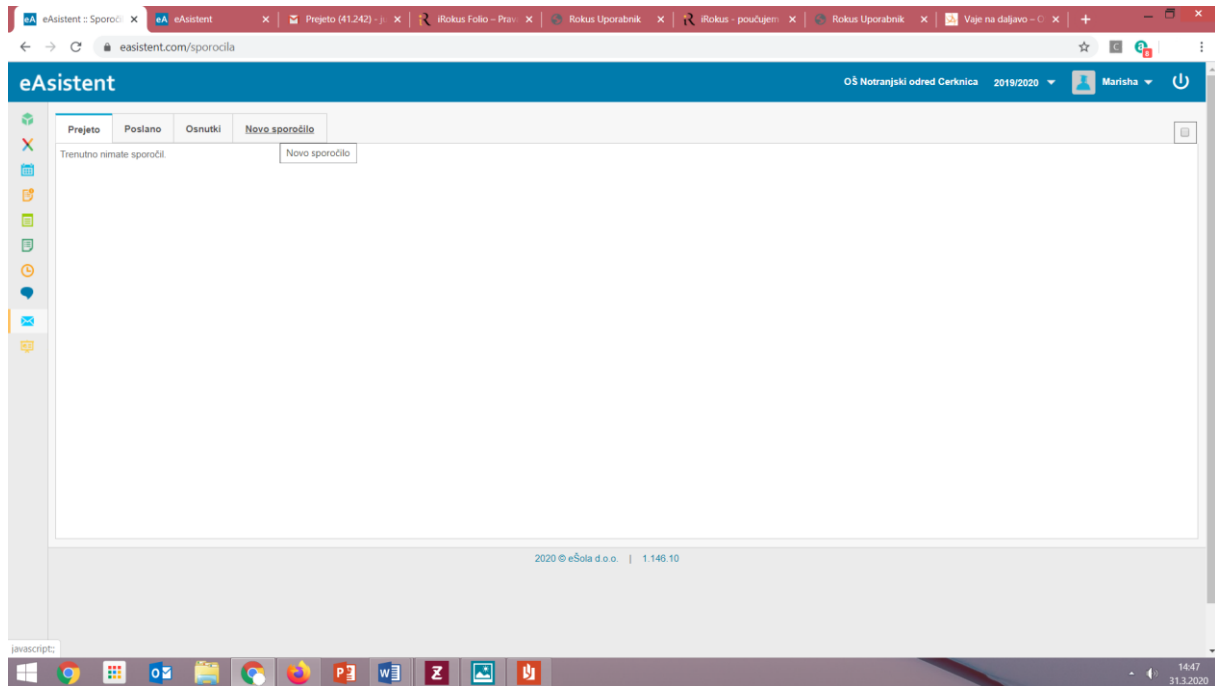
Tvoja naloga je poslati fotografije rešenih nalog iz delovnega zvezka  
( 1. in 2. teden)

Sledi navodilom:

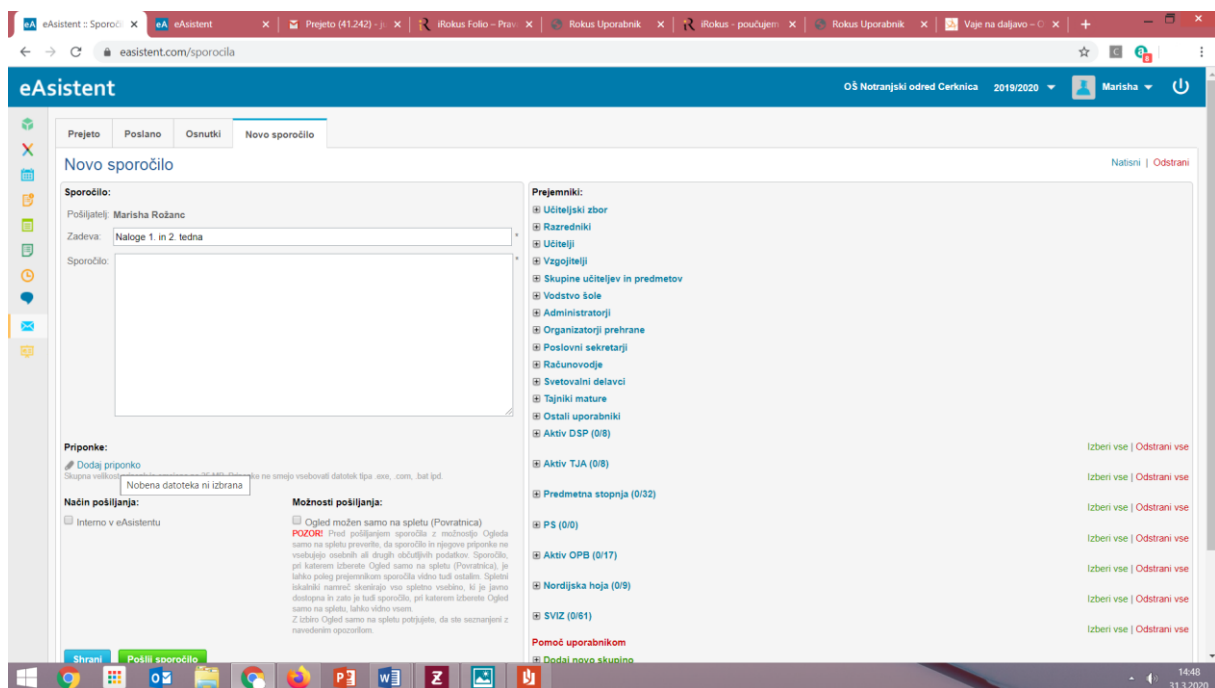
1. Prijavi se v e-asistenta (če si pozabil geslo vpiši e-mail ali uporabniško ime in izberi **Ste pozabili geslo?** ter sledi navodilom).
2. (Če imaš težave z uporabniškim imenom oz. geslom, kontaktiraj razrednika, da ti bo posredoval novega.)
3. Na levi strani izberi **Sporočila**.

The screenshot shows the eAsistent web application interface. The top navigation bar includes the eAsistent logo, a notification bell with 34 alerts, and links for 'OŠ Notranjski odred Cerknica', 'Moj profil', and 'Odjava'. The left sidebar contains a menu with icons and labels for various functions: Časovnica, Spletna učilnica, Koledar, Ocene, Ocenjevanja znanja, Naloge, **Sporočila** (highlighted), Komunikacija, Arhiv sporočil, and x360. The main content area displays a calendar for the 32nd week (30.3. - 3.4.). The calendar is organized by day (Ponedeljek, Torek, Sreda, Četrtek, Petek) and time slots. Each entry in the calendar includes a subject code (e.g., TJA, SLJ, MAT, GEO, ŠPO, MATmus, NZN, DDP, GOS, GUM, NAR), a teacher's name, and a subject. The bottom of the screen shows a Windows taskbar with various application icons and a system clock indicating 14:46 on 31.3.2020.

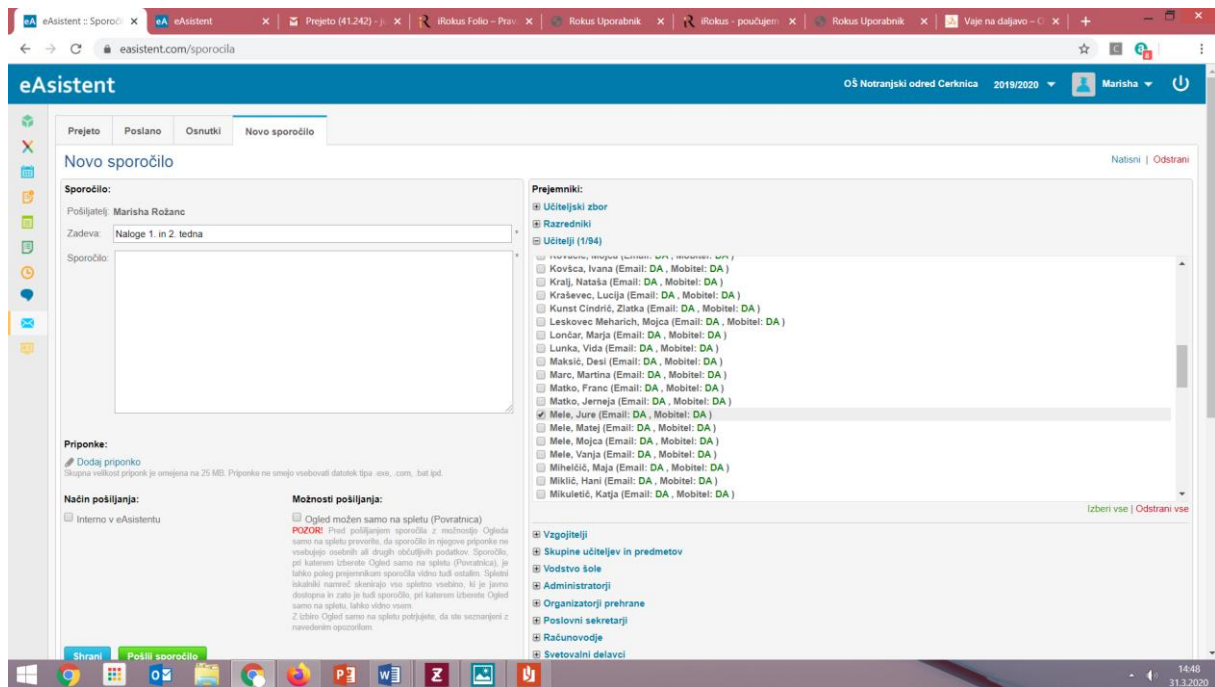
## 4. Izberi Novo sporočilo.



## 5. Vpiši zadevo, kaj želiš sporočiti, **Dodaj priponko** (Word dokument ali slika rešenih nalog).



## 6. Na desni strani izberi **Učitelji** (kljukica pred učiteljem). Pošiljaš učitelju Juretu Meletu.



## 7. Na levi dodaj kljukico pod **Načini pošiljanja** (Interni v eAsistentu).

## 8. Pošlji.

