



FIZIKA 8

Pozdravljen/a!

Naloga tega tedna je **poslati fotografije ali »scane«** zapiskov iz zvezka 3. in 4. tedna.

Na slikah morajo biti zapiski naslednjih poskusov:

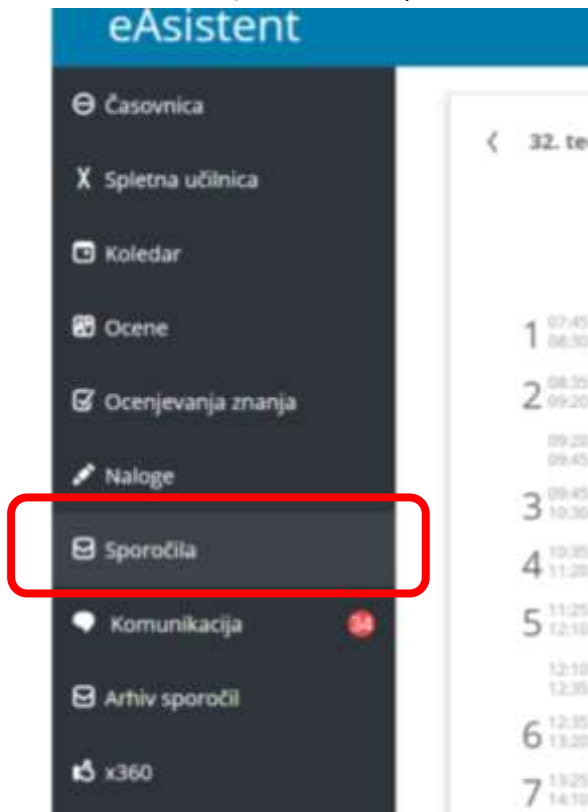
- merjenje mase majhnega telesa,
- merjenje prostornine nehomogenega telesa,
- primerjava gostot in
- upor.

Navodila, **kam** in **kako** poslati, te čakajo na naslednjih straneh.

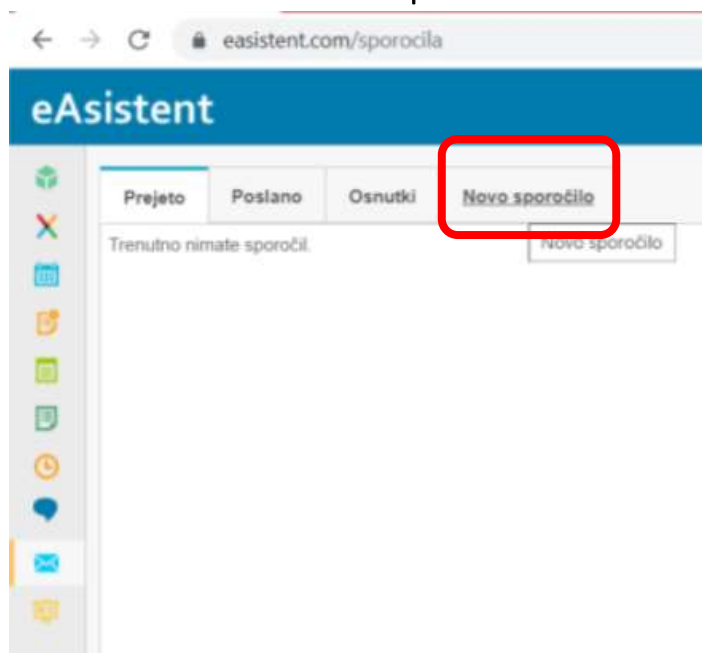
Lep pozdrav,
učiteljica fizike

Pošiljanje slik prek eAsistenta:

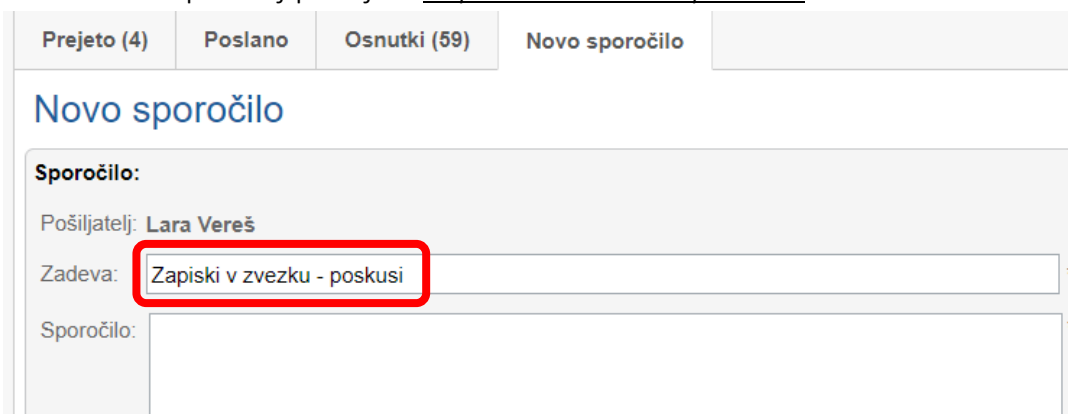
1. Prijavi se v **eAsistenta**.
(če gesla nimaš, če si ga pozabil/a ali imaš težave kontaktiraj razredničarko, da ti posreduje novo geslo)
2. V levem stolpcu izberi **Sporočila**.



3. Izberi četrti zavihek **Novo sporočilo**.



4. V **Zadevo** napiši kaj pošiljaš: Zapiski v zvezku – poskusi



Prejeto (4) Poslano Osnutki (59) Novo sporočilo

Novo sporočilo

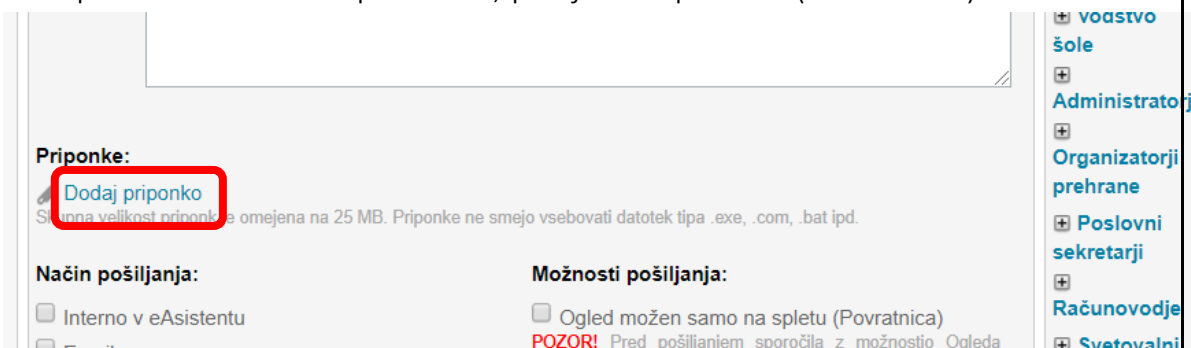
Sporočilo:

Pošiljatelj: Lara Vereš

Zadeva: **Zapiski v zvezku - poskusi** *

Sporočilo: *

5. V **Sporočilo** nekaj napiši npr.: »Pošiljam slike zvezka«, saj praznega sporočila ne moreš poslati.
6. Klikni na **Dodaj priponko** (dokument Word, Pdf ali sliko) in izberi slike, ki jih želiš poslati. Če so slike prevelike, pošlji dve sporočili (max 25MB).



Priponke:

Dodaj priponko

Skupna velikost priponk je omejena na 25 MB. Priponke ne smejo vsebovati datotek tipa .exe, .com, .bat ipd.

Način pošiljanja:

☒ Interno v eAsistentu

☐ Email

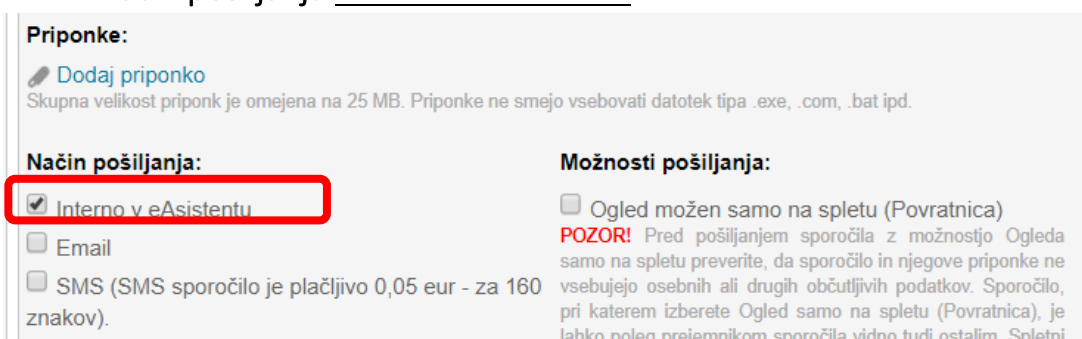
☐ SMS (SMS sporočilo je plačljivo 0,05 eur - za 160 znakov).

Možnosti pošiljanja:

☐ Ogled možen samo na spletu (Povratnica)

POZOR! Pred pošiljanjem sporočila z možnostjo Ogleda samo na spletu preverite, da sporočilo in njegove priponke ne vsebujejo osebnih ali drugih občutljivih podatkov. Sporočilo, pri katerem izberete Ogled samo na spletu (Povratnica), je lahko poleg prejemnikom sporočila vidno tudi ostalim. Soletni

7. Izberi **Način pošiljanja** Interno v eAsistentu.



Priponke:

Dodaj priponko

Skupna velikost priponk je omejena na 25 MB. Priponke ne smejo vsebovati datotek tipa .exe, .com, .bat ipd.

Način pošiljanja:

☒ **Interno v eAsistentu**

☐ Email

☐ SMS (SMS sporočilo je plačljivo 0,05 eur - za 160 znakov).

Možnosti pošiljanja:

☐ Ogled možen samo na spletu (Povratnica)

POZOR! Pred pošiljanjem sporočila z možnostjo Ogleda samo na spletu preverite, da sporočilo in njegove priponke ne vsebujejo osebnih ali drugih občutljivih podatkov. Sporočilo, pri katerem izberete Ogled samo na spletu (Povratnica), je lahko poleg prejemnikom sporočila vidno tudi ostalim. Soletni

8. V desnem stolpcu izberi še **Prejemnika** med **Učitelji** poišči učiteljico, ki te uči.



Prejemniki:

☒ Učenci

☒ Starši in skrbniki

☒ Učiteljski zbor

☒ Razredniki

☒ **Učitelji (1/94)**

☒ Veres, Lara <lara.veres@guest.aries>

