

# Naloga za 5. teden pri OGK

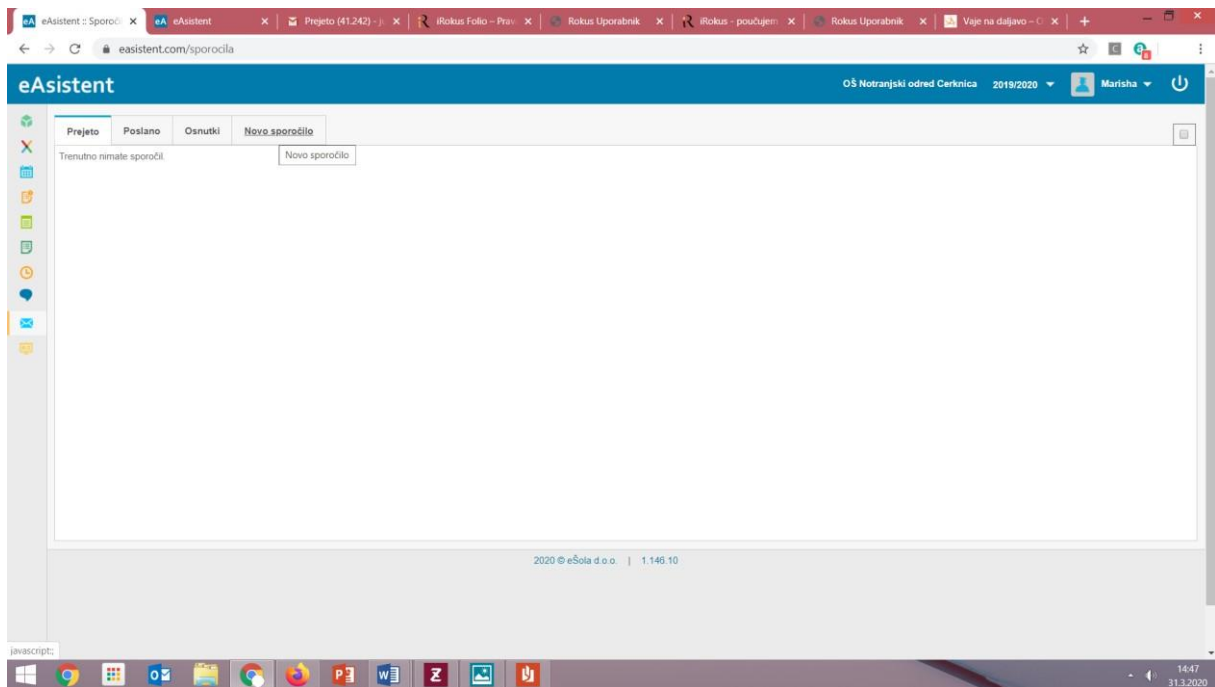
Tvoja naloga je poslati fotografijo miselnega vzorca.

Sledi navodilom:

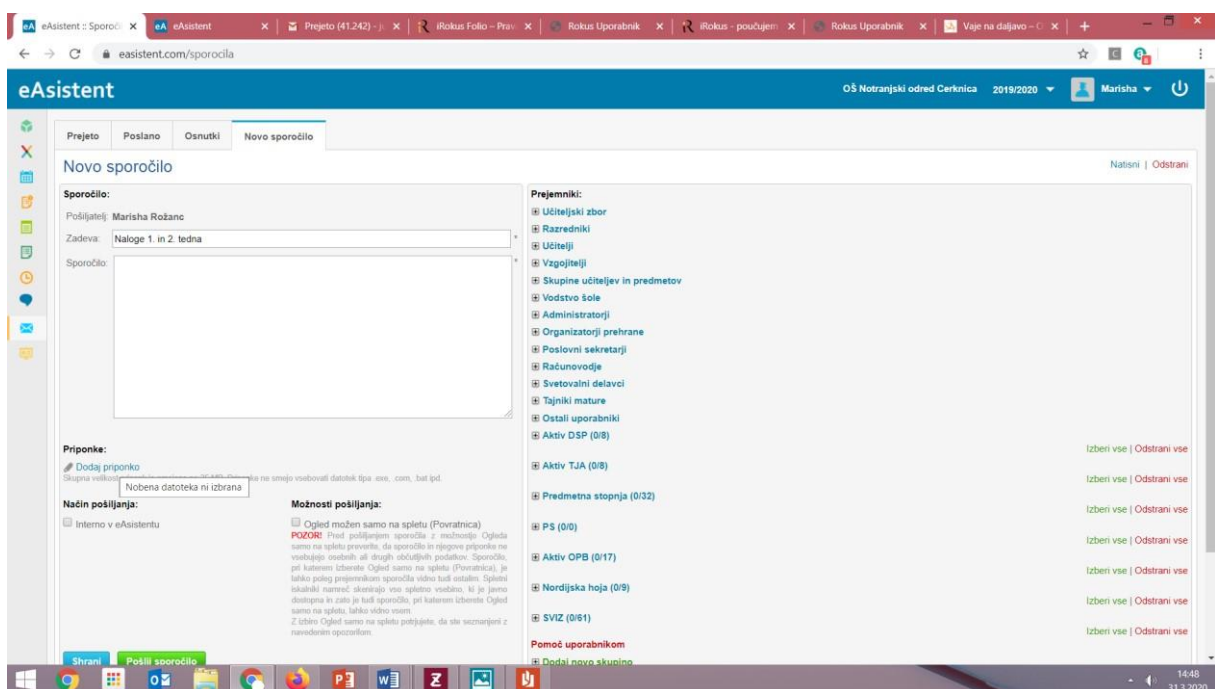
1. Prijavi se v e-asistenta (če si pozabil geslo vpiši e-mail ali uporabniško ime in izberi **Ste pozabili geslo?** ter sledi navodilom).
2. (Če imaš težave z uporabniškim imenom oz. geslom, kontaktiraj razrednika, da ti bo posredoval novega.)
3. Na levi strani izberi **Sporočila.**

The screenshot shows the eAsistent web application interface. The top navigation bar includes the eAsistent logo, a notification bell with 34 alerts, and links for 'OŠ Notranjski odred Cerknica', 'Moj profil', and 'Odjava'. The left sidebar contains a menu with options: 'Časovnica', 'Spletna učilnica', 'Koledar', 'Ocene', 'Ocenjevanja znanja', 'Naloge', 'Sporočila' (highlighted), 'Komunikacija', 'Arhiv sporočil', and 'x360'. The main content area displays a calendar for the 32nd week (March 30th to April 4th). The calendar grid shows lessons for each day, with subjects like TJA, SLJ, MAT, NAR, GEO, SPO, and GOS, along with teacher names and lesson numbers. The bottom of the screen shows a Windows taskbar with various application icons and the system clock at 14:46 on 31.3.2020.

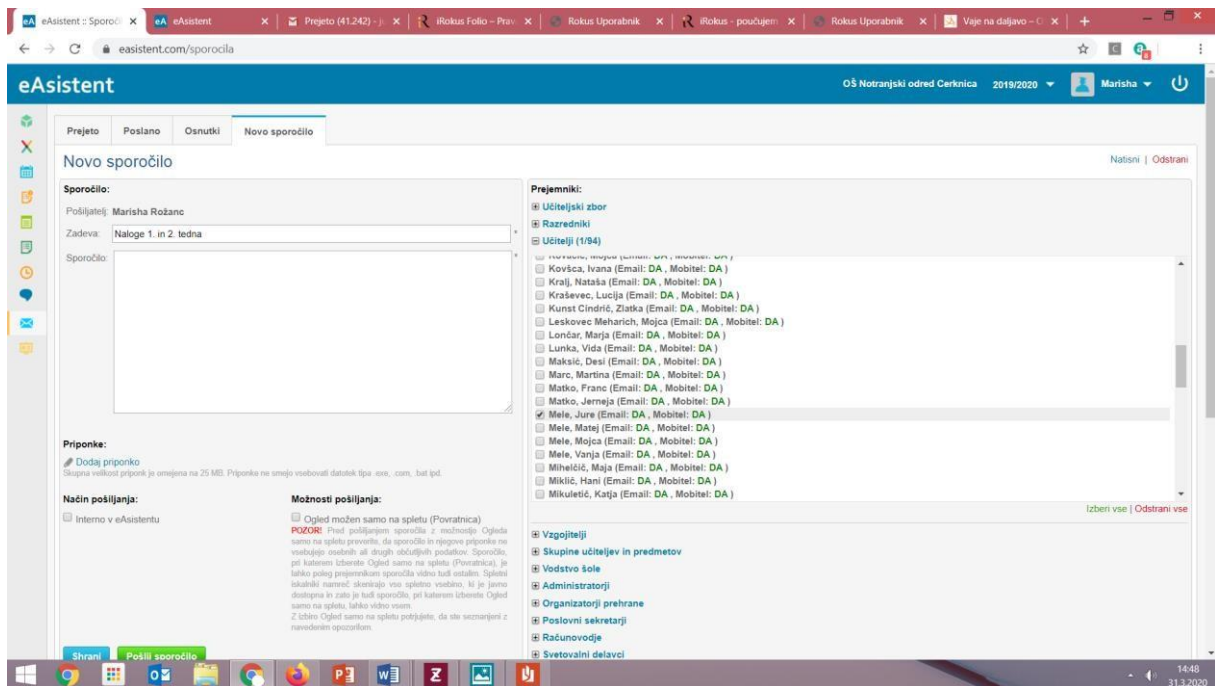
#### 4. Izberi Novo sporočilo.



#### 5. Vpiši zadevo, kaj želiš sporočiti, **Dodaj priponko** (Word dokument ali slika rešenih nalog).



## 6. Na desni strani izberi **Učitelji** (kljukica pred učiteljem). Pošiljaš učitelju Juretu Meletu.



## 7. Na levi dodaj kljukico pod **Načini pošiljanja** (Interni v eAsistentu).

## 8. Pošlji.

